

מדריך

Sonix.ai

עידו אהרון
עודכן ב- 2.12.22

תוכנת Sonix.ai היא תוכנה מבוססת ווב המאפשרת תמלול קבצי אודיו/וידאו באופן מהיר וקל לשימוש. במדריך זה נראה כיצד להעלות קבצים לתוכנה ולטייב את התמלול.

- השימוש בתוכנה הוא בתשלום לפי שעת תמלול.
- רישום באמצעות המייל האוניברסיטאי מקנה הנחה של 50% במחיר התמלול (\$5 לשעה) וביטול דמי מנוי שנתיים.

באתר sonix.ai נלחץ על **TRY SONIX FOR FREE** ונפתח חשבון חדש באמצעות כתובת

המייל האוניברסיטאית:

• xxxx@mail.tau.ac.il

• xxxx@tauex.tau.ac.il



[WHY SONIX?](#) [PRICING](#) [ABOUT](#) [SIGN IN](#)

TRY SONIX FOR FREE

Automated in 35+ languages.
Fast, accurate, and affordable.

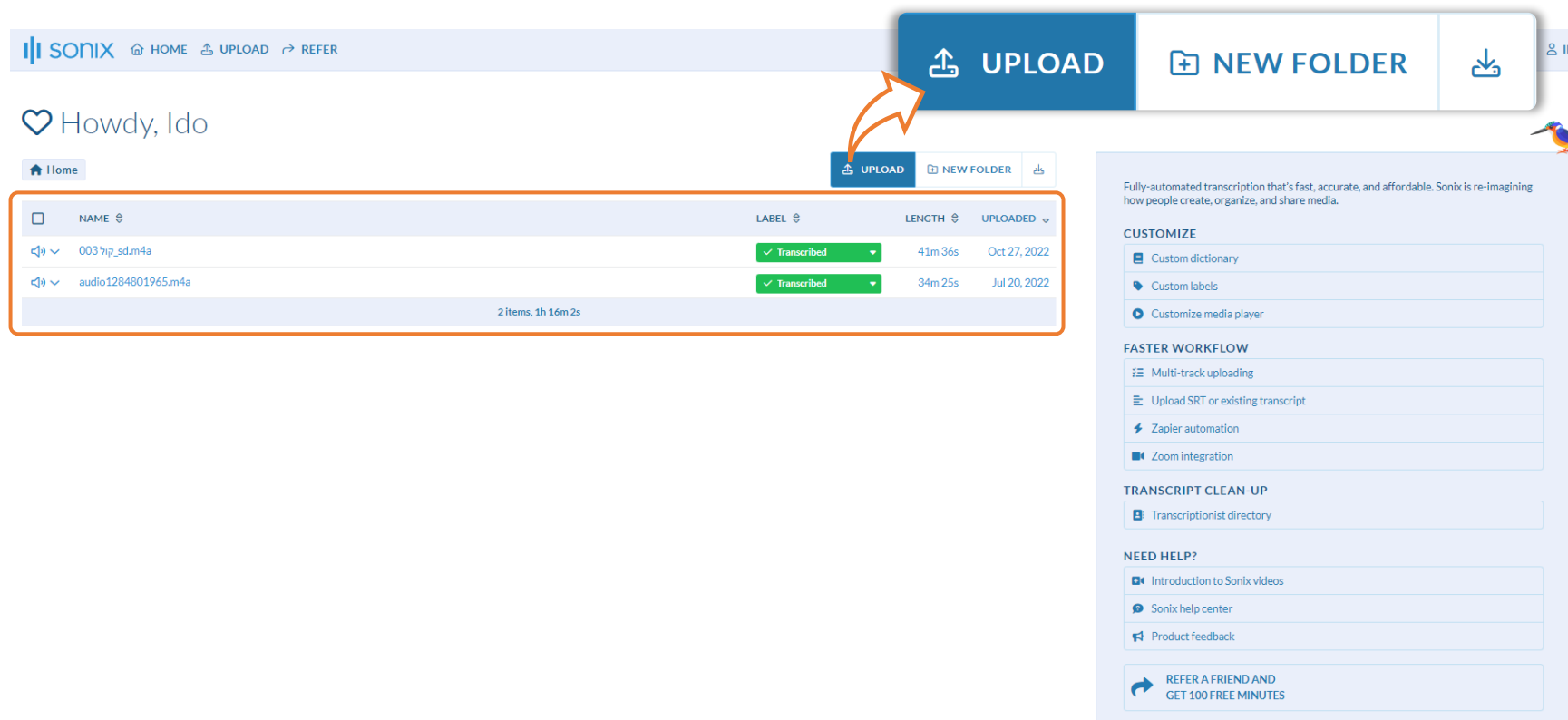
 **TRY SONIX FOR FREE**

30 minutes of free transcription included

בשימוש הראשון
נקבל בחינם 30
דקות של תמלול.

במסך הראשי, נראה את כל הקבצים שהעלנו לתוכנה.

כדי להעלות קובץ חדש, נלחץ על Upload



sonix HOME UPLOAD REFER

Howdy, Ido

Home

UPLOAD NEW FOLDER

NAME	LABEL	LENGTH	UPLOADED
003 קול.m4a	✓ Transcribed	41m 36s	Oct 27, 2022
audio1284801965.m4a	✓ Transcribed	34m 25s	Jul 20, 2022

2 items, 1h 16m 2s

Fully-automated transcription that's fast, accurate, and affordable. Sonix is re-imagining how people create, organize, and share media.

CUSTOMIZE

- Custom dictionary
- Custom labels
- Customize media player

FASTER WORKFLOW

- Multi-track uploading
- Upload SRT or existing transcript
- Zapier automation
- Zoom integration

TRANSCRIPT CLEAN-UP

- Transcriptionist directory

NEED HELP?

- Introduction to Sonix videos
- Sonix help center
- Product feedback

REFER A FRIEND AND GET 100 FREE MINUTES

יש 2 אפשרויות להעלאת קבצים:

Upload audio/video files

 Upload file  Add details  We transcribe



Drag and drop your
audio/video file(s) here

We accept most file formats ⓘ
Our max file size is 4GB ⓘ

[Select from computer](#)

גרירת קובץ
מהמחשב לתיבה

העלאת קובץ
מהענן/YouTube

OR SELECT FROM:

 ZOOM.US

 DROPBOX

 DRIVE

 YOUTUBE BETA

לאחר העלאת הקובץ יופיעו מספר אפשרויות:

1. קצב התקדמות ההעלאה.

2. בחירת שפת השמע בקובץ.

3. בסיום ההעלאה נלחץ על *Transcribe in XXXX*

Upload audio/video files

✓ Upload file — Add details — We transcribe

Step 1: File uploading — please wait

1: Rename "My Audio File.mp4"?

My Audio File.mp4

Uploading (52.4MB / 400.7MB at 13.54 Mb/s)

1

Drag and drop additional
audio/video file(s) here

UPLOAD

DROPBOX

DRIVE

YOUTUBE BETA

Step 2: Details

What language was spoken?

Hebrew

2

☒ Auto-detect and label speakers

Uploading... Please wait...

☐ Check to auto-start transcribing when uploads finish

Upload audio/video files

✓ Upload file — Add details — We transcribe

Step 1: File uploaded — scroll down

1: Rename "My Audio File.mp4"?

My Audio File.mp4

✓ 100% Uploaded (400.7MB)

Drag and drop additional
audio/video file(s) here

UPLOAD

DROPBOX

DRIVE

YOUTUBE BETA

Step 2: Details

What language was spoken?

Hebrew

☒ Auto-detect and label speakers

3

TRANSCRIBE IN HEBREW →

הקובץ החדש יופיע מיד במסך הבית ומסומן בתהליך תמלול.

כשהתוכנה תסיים את התמלול הסימון יהפוך ירוק, נקבל הודעה במייל ונוכל להתחיל לטייב את הטקסט.

- אם זה התמלול הראשון תופיע דרישת תשלום. אנא וודאו שההנחה מוזנת לחשבון:

1. \$5 לשעת תמלול.

2. ללא דמי מנוי שנתיים.

Home

UPLOADNEW FOLDER

	NAME	LABEL	LENGTH	UPLOADED
	220206_091850.m4a	Transcribing	1s	Dec 2, 2022
	003_hq_sd.m4a	Transcribed	41m 36s	Oct 27, 2022
	audio1284801965.m4a	Transcribed	34m 25s	Jul 20, 2022
3 items, 1h 16m 4s				

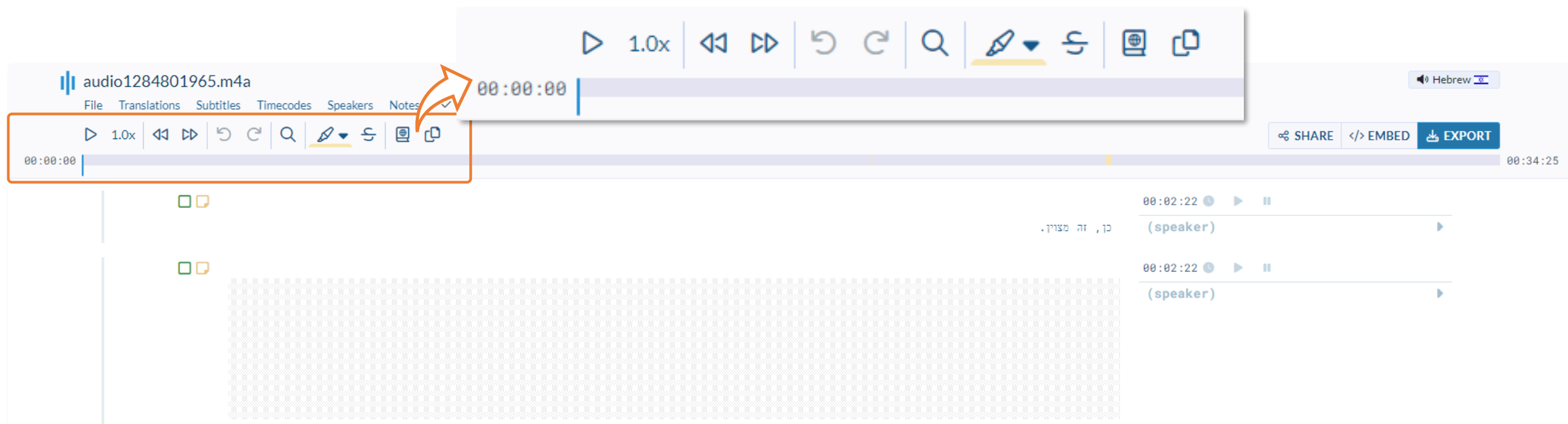
לחיצה על שם הקובץ תפתח חלון חדש עם התמלול שלו.
בלשוניות שבראש הדף נמצא אפשרויות שונות לשמירה, יצירת קליפים, עריכת הטקסט,
שינוי שפת התמלול, הצגת ציר זמן וניהול הדוברים המושמעים בקובץ.

The screenshot displays the Sonix.ai interface for editing an audio file named 'audio1284801965.m4a'. The interface features a top navigation bar with tabs: File, Translations, Subtitles, Timecodes, Speakers, and Notes. Below the tabs, several dropdown menus are shown, each containing specific editing options:

- File:**
 - Save edits now
 - Rename this file
 - Save a copy
 - Delete this file
 - Transcript details
 - Clips created
 - Version history
- Translations:**
 - Translate transcript to a different language
 - Import SRT of a different language
 - Hebrew
- Subtitles:**
 - Show timeline
 - Split transcript
- Timecodes:**
 - Realign timecodes
 - Adjust start timecode
 - Import SRT or external transcript
- Speakers:**
 - Label remaining
 - Clear all labels
 - Fix speakers

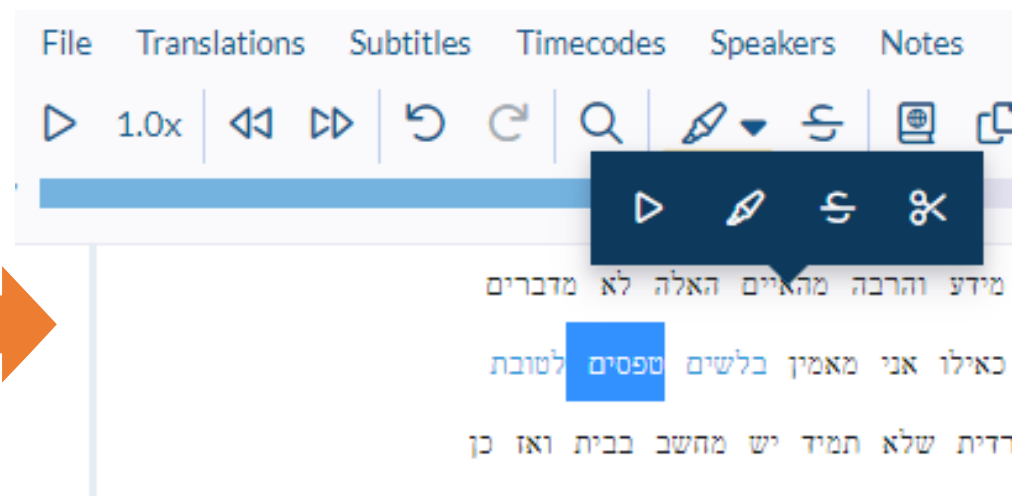
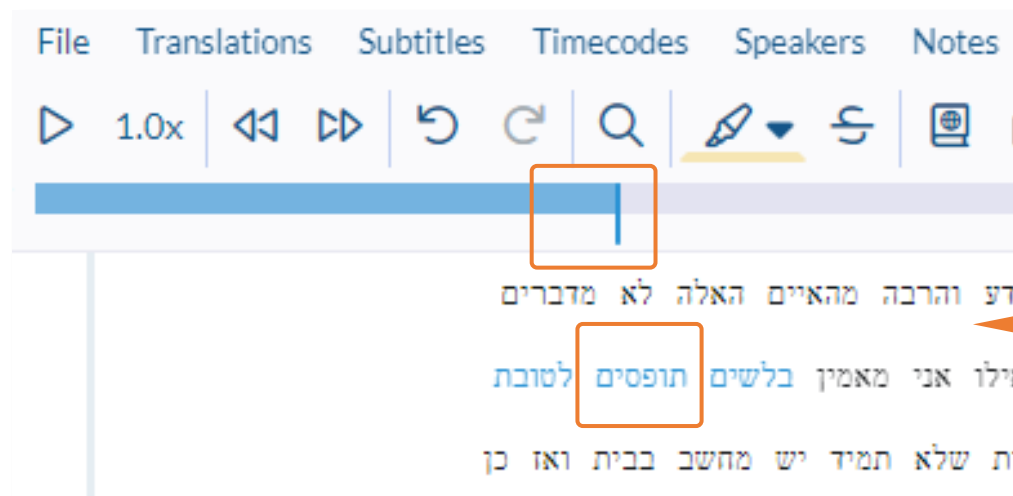
Arrows indicate the flow from the tabs to their respective dropdown menus.

מתחת ללשוניות, מופיע משך הקובץ ואפשרויות של בחירת מהירות, לקפוץ 5 שניות קדימה/אחורה, ביטול פעולה, חיפוש והחלפה, הדגשה, סימון בקו חוצה, הוספה למילון של התוכנה והעתקה.



כדי לטייב את הטקסט ולתקן טעויות:

- נקליק על המילה שיש לתקן.
- הסמן של משך ההקלטה יקפוץ לזמן שבו המילה נאמרה בקובץ.
- נחליף את המילה – התיקון נשמר אוטומטית.



Fully-automated transcription that's fast, accurate, and affordable. Sonix is re-imagining how people create, organize, and share media.

CUSTOMIZE

- 1 Custom dictionary
- 2 Custom labels
- 3 Customize media player

FASTER WORKFLOW

- 4 Multi-track uploading
- 5 Upload SRT or existing transcript
- 6 Zapier automation
- 7 Zoom integration

TRANSCRIPT CLEAN-UP

- Transcriptionist directory

NEED HELP?

- Introduction to Sonix videos
- Sonix help center
- Product feedback

בחלקו הימני של עמוד הבית נמצאות אפשרויות נוספות:

1. הוספת מילים למילון של המתמלל.
2. הוספה ועריכה של תגיות.
3. עיצוב הנגן (צבעים, גודל ועוד).
4. העלאת שמע במספר ערוצים ואיחוד אוטומטי שלהם.
5. העלאת קובץ כתוביות (SRT).
6. אפשרות אוטומציה לתמלול ישירות מהענן.
7. אינטגרציה עם Zoom.

נתקלתם בבעיה?

ניתן לפנות למדור יעץ והדרכה בספרייה

המרכזית ע"ש סוראסקי

050-5075982 | cenlib@tauex.tau.ac.il | 03-6408423